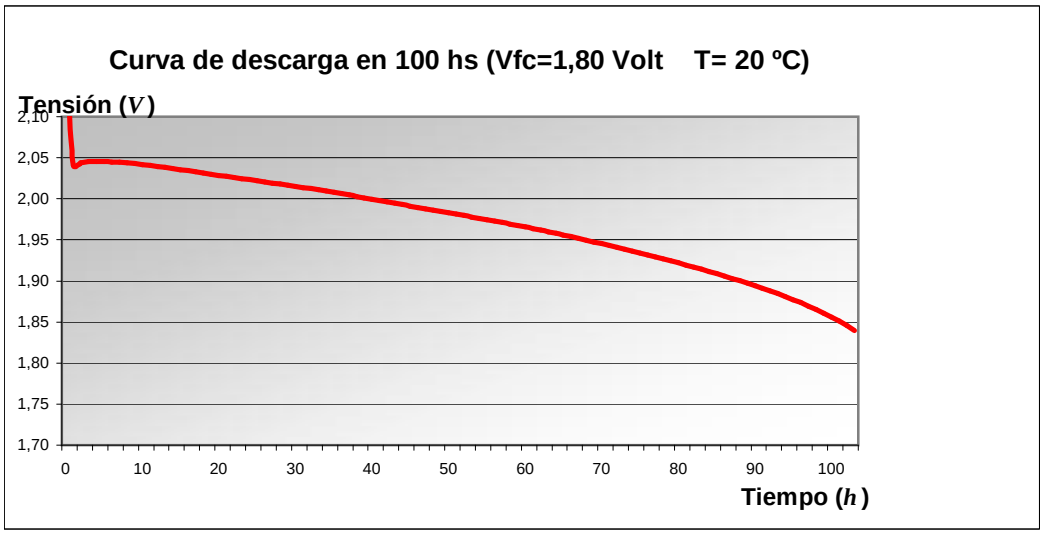
Curva de descarga en 100 hs (Vfc=1,80 Volt T= 20 ºC)
Tensión (V)
2,10
2,05
2,00
1,95
1,90
1,85
1,80
1,75
1,70
0
10
20
30
40
50
60
70
80
90
100
Tiempo (h)

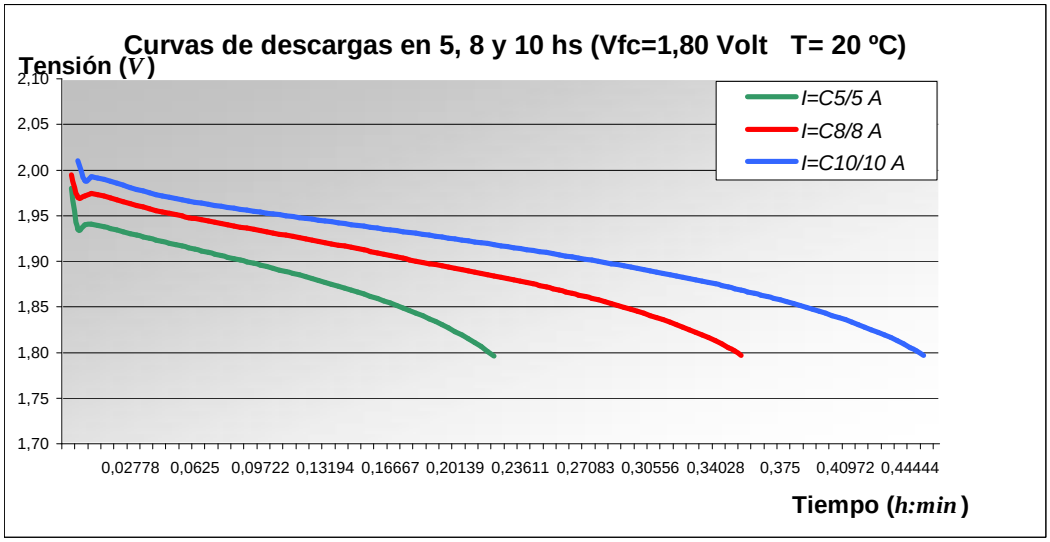
Curvas de descargas en 5, 8 y 10 hs (Vfc=1,80 Volt T= 20 ºC)
Tensión (V)
I=C5/5 A
I=C8/8 A
I=C10/10 A
2,10
2,05
2,00
1,95
1,90
1,85
1,80
1,75
1,70
0,02778
0,0625
0,09722
0,13194
0,16667
0,20139
0,23611
0,27083
0,30556
0,34028
0,375
0,40972
0,44444
Tiempo (h:min)

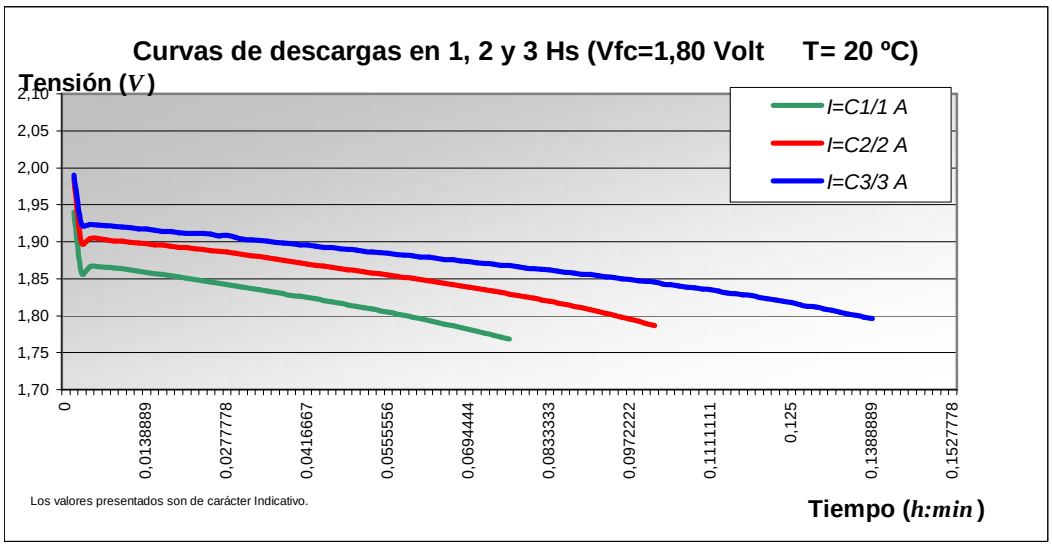
Curvas de descargas en 1, 2 y 3 Hs (Vfc=1,80 Volt T= 20 ºC)
Tensión (V)
I=C1/1 A
I=C2/2 A
I=C3/3 A
2,10
2,05
2,00
1,95
1,90
1,85
1,80
1,75
1,70
0
0,0138889
0,0277778
0,0416667
0,0555556
0,0694444
0,0833333
0,0972222
0,1111111
0,125
0,1388889
0,1527778
Los valores presentados son de carácter Indicativo.
Tiempo (h:min)